CONTENTS

EN.....1-4
DE.....5-8
FR.....9-12
ES.....13-16
IT.....17-20
JP.....21-24

IF

YOU ARE HAPPY
WITH OUR SERVICE

YOU ARE UNHAPPY
WITH OUR PRODUCT

✉ E-mail
easyongenergy@gmail.com

@ Afterale website
http://easyiong123.com

弊社の製品
に満足している場合

あろいは弊社の製品
に満足しない場合

ご連絡を待っております
✉ メールアドレス
easyongenergy@gmail.com
@ アフテーフェイ公式
http://easyiong123.com

Power bank Model : SP01

User Manual

Thanks for choosing SP01 power bank model
This model compatible with most DC 5V devices

Product presentation

1.This item consists of two USB ports, one Type-C port and one Micro port, a wireless charger, digital display, four lights

2.Power indicator: this item has a digital display screen, which is convenient to show the power.Press the button to display the current state of power.

3. Floodlight mode: long press the button for 3 seconds, 4 lights on; Click the button and the four digital lights will be slightly on, Then click the button again will be SOS mode;Click the button again, flash mode; Long press 3 seconds to turn off 4 lights.

4. Click the button to open the wireless charge, and the green wireless charge indicator light will always be on. If no device is on the wireless charge after 35 seconds, the wireless charge function will be off, and the green wireless charge indicator light will be off. the wireless charging power fault indicator light will show red.

Charge mobile phone devices

1. Support quick charging of QC and charging your devices quickly
2. Support wireless charging 10W output. IPhone 7.5W wireless charging
3. Support pass through function
4. Support charging of most DC5V mobile phones and devices.
5. Choose different cables according to different phones and devices.

Charge Power Bank

1. The item supports type-C port and Micro port to charge your phones, Also support Solar panel recharging.The max power of solar panel is 5.5V/ 0.3A (as shown in Figure 2/3/4)

2. Different chargers charge the power bank for different time,if using fast charger can be as fast as 7 hours to fully charged the power bank

Attentions

1. Cause the capacity is high of this model, use fast charger to full charge it need only 7 hours, but subject to the actual use.
2. Support charging at the same time of the devices connected or not, Confirm you choose the right cable or not. Suggest using original adapter and cable accessories.
3. As the power bank has conversion rate, so the battery capacity is not the real capacity, you can use. The battery capacity is not the real capacity you can use.
4. Support most mobile phone models.
5. It lasts every half year, make a full charge circulation.

Storage and working temperature

Storage and working temperature:Please use it during the normal temperature in order to protect the battery life)

Storage temperature:-5~ +35℃ (Less than one month)-5~+30℃ (Less than 6 months)

Working temperature: Charging0~+45℃ , discharging-20~+60℃

safety instructions

Warning: If don't follow safety instructions,maybe cause a fire,some breakdown or other damage

made from high quality silicon materials and cores.Please rest assured of this.

1.Don t squeeze the product by yourself.Don t put product into high temperature or fire

2.Do not approach flammable items

3.Do not hit with hard objects

4.If find there is bulge,Please stop using

5.Children don t touch

Specification

Specification	Name
Battery type	Li-ion battery
solar panel	input:5V,0.3V,0.1A
Micro input	5V,2A/9V,2A ; IN:12V
TYPE-C input	5V,3A/9V ; IN:12V 1.25A
Wireless charge	5W
USB output	5V,2A;Max 5V,3A ; 12V,0.3A
TYPE-C output	5V,3A/9V ; IN:12V 1.25A
Wireless charge	10W
Size	175*68.5*28.7mm
Weight	700g
Color	Black Red Blue Orange

Accessories

- Power bank
- A-C Cable
- Sling
- Manual
- Warranty card

Warranty Card

The warranty time is one year

Warranty Policy
Please show your warranty card when you need warranty services, and fill in the relevant information .we offer one year warranty time.

Scope of warranty :
1.The failure of a product under normal use

Even if within the warranty period, the following occurs, certain maintenance costs will be charged:
1.The malfunction and damaged caused by incorrect use ,the unauthorized repairs and alteration.
2.Products tags are tear up.

Model	Name
Purchase Date	Contact Number
Email	
Address	

Anomaly Product description

Benutzerhandbuch

Vielen Dank, dass Sie die SP01 Power Bank verwenden.
Dieses Produkt eignet sich zum Laden der meisten DC-5V-Kommunikations- und Digitalprodukte

Produktbeschreibung

1. Dieses Produkt besteht aus 2 USB-Anschlüssen, einem Typ-C-Anschluss, einem Micro-Anschluss, einem drahtlosen Ladegerät, einem digitalen Rohr-Anzeigebildschirm und 4 Beleuchtungslampen

2.Stromanzeige: Dieses Produkt verfügt über einen digitalen Rohr-Anzeigebildschirm, mit dem Sie die mobile Stromversorgung bequem steuern können. Drücken Sie die Taste einmal, um den aktuellen Stromstatus anzuzeigen.

3. Beleuchtungslampe-Offnungsmodus: auf die Taste 3 Sekunden lang drücken, dann leuchten 4 Lampen; auf die Taste klicken, dann leuchten 4 Lampen leicht; auf die Taste klicken erneut, dann ist SOS-Modus; auf die Taste klicken nochmal erneut, dann stillstromlos; auf die Taste 3 Sekunden lang drücken, um 4 Lichter auszuschalten.

4. Klicken Sie auf die Taste, um das drahtlose Laden einzuschalten. Das grüne drahtlose Ladeanzeigelicht leuchtet immer auf. Wenn 35 Sekunden kein Gerät drahtlos aufgeladen ist, ist die drahtlose Ladefunktion ausgeschaltet und die grüne Ladeanzeige zugleich aus und dann die drahtlose Ladeanzeige ist rot.

5. Wenn Sie die Taste drücken, können Sie die Geräte gleichzeitig aufladen.

6. Dieses Gerät ist nicht für Personen mit geringer physischer, intellektueller und sensorischer Fähigkeit (einschließlich Kinder) geeignet. Sollen es keine Personen gibt, die qualifiziert für eine persönliche Sicherheit verantwortlich ist, um zu beaufsichtigen oder die anzuleiten. Kinder sollten ja mit dem Gerät nicht spielen.

7. Wenn Sie Geräte gleich mit zwei Ladeanschlüssen Ausgangsmodus, ausgenommen einzelner Typ-C. 8. Es wird empfohlen, mindestens alle 6 Monate eine vollständige Aufladung durchzuführen.

Sicherheitshinweise

Warnung: Wenn diese Sicherheitshinweise nicht eingehalten werden, kann zu Feuer, Stromschlag, Beschädigung oder anderen Verletzungen führen

Lithium-Batterien und Chips sind hochwertig, bitte seien Sie vorsichtig, diese zu verwenden.

1. Bitte zerlegen Sie dieses Produktsnicht, nie jede in mobile dies an ersetzt.Es kann Feuer oder Verletzungen oder Explosionsgefahr kommen.
2. Wasserfest,jas ist Produkt,Entfernen Sie Feuchtigkeit,jas es kann Kurzschlussrisiko
3. Stellen Sie dieses Produkt nicht in Kontakt Gegenständen zusammen.
4. Wenn das Produkt offensichtlich Mängel oder Ausbeulungen aufweist oder bei Ladegeräteausausgen und Ladekabel Anomalien auftreten, stellen Sie bitte die Verwendung sofort ein.
5. Dieses Gerät ist nicht für Personen mit geringer physischer, intellektueller und sensorischer Fähigkeit (einschließlich Kinder) geeignet. Sollen es keine Personen gibt, die qualifiziert für eine persönliche Sicherheit verantwortlich ist, um zu beaufsichtigen oder die anzuleiten. Kinder sollten ja mit dem Gerät nicht spielen.
6. Wenn Sie Geräte gleich mit zwei Ausgangsanschlüssen, ausgenommen einzelner Typ-C.
7. Es wird empfohlen, mindestens alle 6 Monate eine vollständige Aufladung durchzuführen.

Laden Sie Ihr Gerät und Ihr Telefon auf

1. QC Schnell-Laden unterstützen, um das Gerät schnell aufzuladen.
2. Drahtloses Laden bis zu 10 W, iPhone 7.5 W unterstützen.
3. Das Gerät unterstützt das gleichzeitige Aufladen und Entladen.
4. Das Aufladen für die meisten DC5V-Mobiltelefone und -Geräte unterstützen.
5. Wählen Sie ein USB-Kabel nach verschiedenen Mobiltelefonen und Geräte

Laden Sie die Power Bank auf

1. Dieses Produkt unterstützt den Typ-C-Anschluss und den Micro-Anschluss zum Laden von Power Bank. Es unterstützt Solarenergie zum Laden von Power Bank. Die maximale Dienstleistung der Solarstromplatte beträgt 5,5 V / 0,3A. (siehe Abbildung 2/3/4)

2. Verschiedene Ladegeräte laden die Power Bank für unterschiedliche Zeit, um die Power Bank aufzuladen. Mit Schnellladegerät brauchen Sie höchstens 7 Stunden, um die Power Bank vollständig aufzuladen.

Vorsichtsmaßnahmen

1. Hier ist Kapazität dieses Produkts groß ist, mit dem Schnellladegerät dauert es nur 7 Stunden für die vollständige Aufladen. Die genaue Zeit basiert sich auf die aktuelle Situation.
2. Unterstützung gleichzeitiges Aufladen und Entladen. Bitte überprüfen Sie, ob die Verbindung richtig ist. Empfehlung Verwendung des Originalladegeräts und -Kabels.
3. Bei der Power bank hat Umwandlungsrate, so die Batteriekapazität ist nicht die tatsächliche Kapazität, Sie können sie verwenden. Die Batteriekapazität ist nicht die tatsächliche Kapazität, Sie können sie verwenden.
4. Unterstützung für die meisten Mobiltelefonmodelle.
5. Es wird empfohlen, alle sechs Monate einen vollständigen Ladezyklus durchzuführen.

Lager- und Arbeitstemperatur

Lager- und Arbeitstemperatur:Um die Batterie zu schützen und die Lebensdauer der Batterie zu verlängern,bitte verwenden Sie es nöglichst normaler Temperaturbereich der Batterie. Die Wärme verringert die Leistung der Batterie am ehesten.

Lagertemperatur: 5~ 35℃ (weniger als ein Monat), 5~ 30℃ (weniger als sechs Monate)

Arbeitstemperatur: Ladung: 0 ~ 45 ℃; Entladung: -20 ~ + 60 ℃.

Sicherheitshinweise

Warnung: Wenn diese Sicherheitshinweise nicht eingehalten werden, kann zu Feuer, Stromschlag, Beschädigung oder anderen Verletzungen führen

Lithium-Batterien und Chips sind hochwertig, bitte seien Sie vorsichtig, diese zu verwenden.

1. Bitte zerlegen Sie dieses Produktsnicht, nie jede in mobile dies an ersetzt.Es kann Feuer oder Verletzungen oder Explosionsgefahr kommen.
2. Wasserfest,jas ist Produkt,Entfernen Sie Feuchtigkeit,jas es kann Kurzschlussrisiko
3. Stellen Sie dieses Produkt nicht in Kontakt Gegenständen zusammen.
4. Wenn das Produkt offensichtlich Mängel oder Ausbeulungen aufweist oder bei Ladegeräteausausgen und Ladekabel Anomalien auftreten, stellen Sie bitte die Verwendung sofort ein.
5. Dieses Gerät ist nicht für Personen mit geringer physischer, intellektueller und sensorischer Fähigkeit (einschließlich Kinder) geeignet. Sollen es keine Personen gibt, die qualifiziert für eine persönliche Sicherheit verantwortlich ist, um zu beaufsichtigen oder die anzuleiten. Kinder sollten ja mit dem Gerät nicht spielen.
6. Wenn Sie Geräte gleich mit zwei Ausgangsanschlüssen, ausgenommen einzelner Typ-C.
7. Es wird empfohlen, mindestens alle 6 Monate eine vollständige Aufladung durchzuführen.

Garantiekarte

Dieses Produkt bietet Kunden innerhalb von 12 Monaten ab Kaufdatum eine Garantiedienst

Garantiebedingungen: Wenn Sie eine Garantiedienst brauchen, bitte füge diese Garantiekarte vor und füllen den entsprechenden Inhalt ausfüllen.Auch das Unternehmen gewährt Produktbeurteilung eine Garantiezeit von 12 Monaten ab dem Datum des Produktkaufs.

Garantie:
1. Bei normaler Verwendung treten die Produktqualitätsprobleme auf
2. Die von Missbrauch bewirkten Schäden gehören nicht zur Garantie.
3. Nach dem eigenmächtigen Zerlegen wird keine Garantie übernommen.
4. Produkte mit zerrissenen Etiketten gehören nicht zur Garantie

Für Produkte, die nicht zur Garantie gehören, kann unser Unternehmen Reparaturdienst leisten. Die Reparaturkosten trägt der Kunde

Technische Spezifikationen	Produktliste
Typ: Lithium-Ionen	Power Bank：1 STÜCK
Batterietyp: Input: 5V,0.3V,0.1A	A-C Lademaker：1 STÜCK
Micro input:5V,2A/9V,2A ; IN:12V	Handbuch：1 STÜCK
TYPE-C input: 5V,3A/9V ; IN:12V 1.25A	Lanyard：1 STÜCK
Wireless charge: 5W	Garantiekarte：1 STÜCK
USB output:5V,2A;Max 5V,3A ; 12V,0.3A	
TYPE-C Output: 5V,3A/9V ; IN:12V 1.25A	
Wireless charge: 10W	
Größe: 175*68.5*28.7mm	
Gewicht: 700g	
Farbe: schwarz, rot, blau, orange	

Kaufdatum	Kundenname
Email	Kontaktnummer
Kundenadresse	

Beschreibung der Produktmängel

Modèle d'alimentation mobile: SP01

Manuel de l'Utilisateur

Merci d'avoir choisi la banque d'alimentation SP01

Ce produit est adapté pour charger la plupart des produits de communication et numériques DC-5V

Description du produit

1.Ce produit est composé de 2 ports USB, un port Type-c, un port Micro, un chargeur sans fil, un affichage numérique à tube et 4 lampes d'éclairage.

2. Indicateur d'alimentation: Ce produit dispose d'un écran d'affichage numérique, ce qui vous permet de contrôler l'alimentation mobile. Appuyez une fois sur le bouton pour afficher l'état actuel de l'alimentation.

3.Mode d'éclairage allumé: appuyez longuement sur le bouton 3 secondes, 4 lumières sont allumées; cliquez sur le bouton, 4 lumières sont lumineuses; cliquez à nouveau sur le bouton, mode SOS; cliquez à nouveau sur le bouton, mode flash; appuyez longuement sur 3 secondes pour éteindre 4 Lumières.

4.Cliquez sur le bouton pour activer la charge sans fil, le voyant de charge sans fil vert est toujours allumé. Si aucun appareil n'est sur la charge sans fil après 35 secondes, la fonction de charge sans fil est désactivée et le voyant vert de charge sans fil est éteint.l'indicateur de panne de courant de charge sans fil est rouge.

5. Lorsque vous appuyez sur le bouton, vous pouvez charger vos appareils en même temps.

6. Ce produit n'est pas destiné à des personnes ayant des capacités physiques, intellectuelles et sensorielles faibles (y compris les enfants), sauf s'il y a une personne qui est spécifiquement responsable de leur sécurité personnelle pour les superviser ou leur demander de l'utiliser, les enfants doivent être surveillés pour s'assurer qu'ils ne l'utilisent pas comme un jouet.

7. Lorsque vous chargez deux appareils à la fois, ils ne peuvent pas être différents de type-C.
8. Il est recommandé de charger complètement la batterie au moins une fois tous les 6 mois.

Chargez votre appareil et votre téléphone

1. Prenez en charge de la charge rapide QC pour charger rapidement l'appareil.
2. Prend en charge le chargement sans fil maximum 10 W, iPhone 7,5 W.
3. Prend en charge la fonction de transmission de l'appareil.
4. Prend en charge la plupart des téléphones portables et appareils DC5V de charge.
5. Sélectionnez un câble USB en fonction des différents téléphones et appareils différents.

Charger la banque d'alimentation

1.Ce produit prend en charge le port de type C et le port micro pour charger l'énergie mobile. Il prend en charge l'énergie solaire pour charger l'énergie mobile. La puissance maximale de charge solaire est de 5,5 V / 0,3 A. (voir figure 2/3/4)

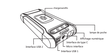

2. Différents chargeurs donnent un temps différent pour charger la banque d'alimentation mobile. Le chargeur de charge rapide peut charger toute la banque d'alimentation mobile en 7 heures au plus vite.

Précautions

1. En raison de la grande capacité de ce produit, le chargeur de charge rapide est utilisé et full-charge 7 heures.Mais cela dépend de l'utilisation réelle.Vous pouvez utiliser la batterie de l'appareil.
2. Il est pris en charge pour deux chargeurs de charge de l'équipement électrique, veuillez vérifier si le câble est correct. Il est recommandé d'utiliser le chargeur et le câble d'origine.Il est recommandé d'utiliser le chargeur et le câble d'origine standard pour le chargeur.
3. Il y a une efficacité de conversion dans l'énergie mobile, donc la capacité de l'énergie mobile n'est pas égale à la capacité réelle de la batterie.
4. Cette alimentation mobile est adaptée à la plupart des appareils portables et numériques grâce au pouvoir pour un chargeur de charge de téléphones portables individuels.
5. Il est recommandé de charger complètement la batterie au moins une fois tous les 6 mois.

Température de stockage et de travail

Température de stockage et de fonctionnement (afin de protéger la batterie et de prolonger sa durée de vie, utilisez-la autant que possible dans la plage de température normale de la batterie. Le chaleur est la plus simple pour réduire les performances de la batterie)

Température de stockage: -5~ 35℃ (moins d'un mois), -5~ 30℃ (moins de six mois)

Température de fonctionnement: charge: 0 ~ 45 ℃; décharge: -20 ~ + 60 ℃.

consignes de sécurité

Avertissement: le non-respect des ces consignes de sécurité peut entraîner un incendie, un choc électrique, des dommages ou d'autres blessures.

Chrisitmas: des batteries au lithium de haute qualité et des puces de haute qualité, soyez assuré d'utiliser

1. Veuillez ne pas démonter ou en utiliser sans autorisation, ne pas le mettre dans un endroit à la haute température ou au feu, sinon il y aura un risque d'incendie ou d'explosion.
2. Étanchéité,jas d'objets inflammables à l'intérieur,jas de risque de court-circuit.
3. Ne pas heurter avec des objets durs.
4. Si le produit présente des défauts évidents tels que des renflements ou si du liquide de charge présente des anomalies, arrêtez immédiatement de l'utiliser et de l'utiliser pour le chargeur.
5. Cet appareil ne convient pas aux personnes ayant une physiologie, une perception et des capacités mentales faibles (y compris les enfants), sauf s'il y a une personne qui est spécifiquement responsable de leur sécurité personnelle pour les superviser ou leur demander de l'utiliser, les enfants doivent être surveillés pour s'assurer qu'ils ne l'utilisent pas comme un jouet.

Spécifications techniques

Spécifications techniques	Liste de produits accessoires
Type batterie: Li-ion	Banque de puissance：PPCS A-C
Entrée solaire: 5V,0.3V,0.1A	Câble：PPCS
Entrée Micro: 5V,2A/9V,2A ; IN:12V	Manuel：PPCS
Entrée TYPE-C: 5V,3A/9V ; IN:12V 1.25A	Lanière：1 PPCS
Sans fil: 5W	Carte de garantie：1 PPCS
Sortie USB:5V,2A;Max 5V,3A ; 12V,0.3A	
Sortie TYPE-C: 5V,3A/9V ; IN:12V 1.25A	
Sans fil: 10W	
Taille: 175*68.5*28.7mm	
poids：700g	
Couleur: noir, rouge, bleu, orange	

Carte de garantie

Ce produit offre aux clients un service de garantie dans les 12 mois à compter de la date d'achat

Conditions de garantie: Lorsqu'un service de garantie est requis, veuillez présenter cette carte de garantie et remplir le contenu correspondant en détail La société offre aux utilisateurs du produit une période de garantie de 12 mois à compter de la date d'achat du produit.

Garantie:
1. Des problèmes de qualité du produit surviennent dans des conditions normales d'utilisation.
2. Si les dommages au produit dus à des erreurs de fonctionnement ne sont pas couverts par la garantie.
3. Après avoir démontré la machine vous-même, il n'y a aucune garantie.
4. Les machines dont les étiquettes sont endommagées ne sont pas couvertes par la garantie.

	nom du client
Date d'achat	numéro de contact
Email	
adresse du client	

Anomalies de produit

保証書

本製品はお客様に購入日から12ヶ月間の保証サービスを提供する

保障条件：保証サービスが必要となる場合に本保証書を提供し、関連内容を詳しく記入する。本会社はお客様に購入日から12ヶ月間の保証サービスを提供する

保証範囲:
1.正常使用状態で発見された品質問題。
2.操作ミスで製品が破損された場合に保証期間以外とする。
3.自ら本製品を分解した場合に保証しない。
4.ラベルが破損された製品を保証しない。

何度修理の内容製品は保証の有効期ーッとは無効。 修理のは有償で取扱する。

	ユーザ名前
購入日	連絡番号
メールアドレス	
ユーザ住所	

商品異常報告説明

rjeta de garantía

Este producto brinda a los clientes un servicio de garantía de 12 meses a partir de la fecha de compra

Condiciones de garantía
Cuando se requiera el servicio de garantía, muestre la tarjeta de garantía con la información requerida. La empresa proporciona una garantía de 12 meses a partir de la fecha de compra.

Condiciones de garantía
1.Cubrir problemas de calidad bajo el uso normal.
2.La garantía no cubre si se hace daño al producto debido a errores de operación.
3.La garantía no cubre después de desmontar el equipo usted mismo.
4.La garantía no cubre si se quita la etiqueta del dispositivo.

Para los productos que no cumplen con el servicio de garantía, nuestra empresa proporcionar se servicio de reparación a cargo del cliente.

	Nombre del cliente
Fecha de compra	Número de contacto
Correo electrónico	
Dirección del cliente	

Descripción de la falla del producto

Modelo de alimentadore mobile: SP01

Manuale d'utente

Grazie per aver scelto l'alimentatore mobile SP01

Il prodotto è adatto all'alimentazione dei maggiori prodotti di comunicazione e digitali a 5Vcc.

Descrizione del prodotto

1. Il prodotto è munito di 2 porte USB, una porta di Type-C, una porta Micro, un caricabattterie senza fili, uno schermo a tubo digitale, 4 lampadine.



2. Indicazione della carica: il prodotto è munito di 1 schermo a tubo digitale per facilitare il comando dell'alimentatore mobile. La pressione sul pulsante porta all'indicazione della carica corrente.

3.Modalità di lampadine accese: tenere premuto il pulsante per 3 secondi, le 4 lampadine si accendono; fare clic sul pulsante, le 4 lampadine si accendono leggermente; ritorni il singolo clic sul pulsante per accendere alla modalità SOS; ritorni il clic ulteriore sul pulsante per accendere alla modalità flash; premere premuto il pulsante per 3 secondi, le 4 lampadine si spengono.

4.Fare il singolo clic sul pulsante per la ricarica senza fili, l'indicatore di ricarica senza fili verde rimane acceso. Decorso 35 secondi senza dispositivo da ricaricare la funzione di ricarica senza fili si spegne, mentre il corrispondente indicatore verde si spegne. Indicatore difettoso di potenza della ricarica senza fili diventa rosso.



5. Quando premete il pulsante, è possibile caricare i dispositivi contemporaneamente.

6. Questo prodotto non è adatto a persone con bassa capacità fisica, intellettuale e sensoriale (inclusi i bambini), a meno che non ci sia un responsabile di sicurezza personale per loro sorvegliare o dire loro di usarlo, i bambini devono essere sorvegliati per assicurarsi che non giochino con il prodotto come un giocattolo.

7. Quando si ricarica contemporaneamente due dispositivi, si deve usare la porta Type-C.
8. Si consiglia di effettuare una completa ricarica non più di ogni 6 mesi.

Ricaricare il dispositivo ed il cellulare

1. Sostiene la rapida ricarica del dispositivo a corrente costante.
2. Sostiene la massima ricarica senza fili a 10W per Android e 7.5W per iPhone.
3. Sostiene la ricarica e lo scarico contestuali del dispositivo.
4. Sostiene la ricarica del maggior cellulari e dispositivi a 5Vcc.
5. Si prega di scegliere il cavo USB in funzione del cellulare e dispositivo.

Ricaricare l'alimentatore mobile

1. Il prodotto è munito di 2 porte USB, una porta di Type-C, una porta Micro, ed energia fotovoltaica. Sostiene la massima ricarica ad energia fotovoltaica di 5.5V0.3A(vedi la figura 2/3/4)

2. La durata della ricarica del alimentatore mobile varia da caricabattaria a caricabattaria. Il caricabattaria di ricarica rapida richiede soltanto 7 ore

Precauzioni

1. Grazie grande capacità del prodotto, il caricabattaria di rapida ricarica necessita di una intera ricarica di circa 7 ore. Ma dipende dall'utilizzo effettivo della batteria.
2. Supporta il collegamento contemporaneo di due dispositivi elettrici, si prega di controllare il collegamento del cavo USB. Consigliamo di utilizzare l'accessorio a corredo o standard.
3. Il rendimento di conversione dell'alimentatore mobile, la capacità dell'alimentatore mobile non è pari alla capacità reale della batteria.
4. L'alimentatore mobile è raggiunto il sistema della ricarica del maggiori cellulari e non sostituisce alcun modelli di cellulare.
5. Si consiglia di effettuare una completa ricarica non più di ogni 6 mesi.

Temperature di conservazione e servizio

Temperature di conservazione e servizio (Per proteggere la batteria e prolungarne la vita, si consiglia di utilizzare a temperatura normale, in quanto il calore tende ad attaccare l'efficacia della batteria)

Temperature di conservazione: -5~35℃ (minore di 1 mesi) , -5~30℃ (minore di 6 mesi)

Temperatura di servizio: ricarica: 0~45℃ ; scarico: -20~60℃

Istruzioni di sicurezza

Avvertenza: Il mancato rispetto di queste istruzioni è sicuramente comprometterà l'incendio, la folgorazione, la rottura o altri danni.

Specifiche tecniche	Elenco del contenuto
Tipo batteria: Li-ion	Alimentatore mobile * 1pcs
Ingresso fotovoltaico: 5V,0.3V,0.1A	Cavo di ricarica di Type
Ingresso Micro: 5V,2A/9V,2A ; IN:12V	Manuale d'istruzioni*1pcs
Ingresso TYPE-C: 5V,3A/9V ; IN:12V 1.25A	Cordino d'appendimento*1pcs
Ingresso USB: 5V,2A;Max 5V,3A ; 12V,0.3A	Scheda di garanzia*1pcs
Ingresso USB2: 5V,2A;Max 5V,3A ; 12V,0.3A	
Ingresso TYPE-C: 5V,3A/9V ; IN:12V 1.25A	
Carica senza cavo:5V ; 5W	
Dimensioni: 175*68.5*28.7mm	
Peso: 700 g	
Colore: Nero rosso blu arancione	

Scheda di garanzia

Il prodotto offre a favore del cliente la garanzia di 12 mesi a partire dalla data di acquisto

Condizioni/garanzia:quando caricabattaria/dispositivo/cellulare/cavo, si/regalo/presentare/assicheda/garanzia/adeb/diamente/compilata. Legare/acquisto/per12mesi/aprire/inteda/datata/ad/acquistato/ prodotto.

Copertura della garanzia:
1. Include i difetti qualitativi del prodotto sotto nell'utilizzo normale.
2. Esclude i danni al prodotto impiegato all'errore di operazione.
3. Esclude il smontaggio discrezionale.
4. Esclude la macchina la cui etichettatura è strappata

Per i prodotti che non rientrano nella copertura della garanzia, la ne, otta presta il servizio di riparazione onerosa, la cui spesa sarà a carico del cliente.

Data d'acquisto	Cognome e nome del cliente
	Tel
Email	
Indirizzo del cliente	

Descrizione del fenomeno anomalie del prodotto

モバイルバッテリ型番：SP01

ユーザマニュアル

モバイルバッテリSP01をご使用ありがとうございます

本製品はDC5V小電圧スリアリ各製品に充電に対応させる

製品紹介

1.本製品はUSBポート二個、ポートー個、ポートー個、無線充電一個、デジタルディスプレー個、LEDライト四からなっている。

2.パッテリ表示：本製品はデジタルディスプレー搭載き、パッテリ量の情報を表示できます。パッテリ量を表示するボタンを押す。

3.LEDライト開閉モード：ボタンを3秒長く押すと、ライトの四個点灯する。ボタンをクリックして、ライトの四個が、明るくなる。まもなくボタンをクリックして、モードになる。まもなくボタンをクリックして、フラッシュモードになる。ボタンを3秒長く押すと、ライトの四個消灯する。

4.ボタンをクリックして無線充電をオンにする。無線充電のは緑ライトが常に点灯。 35秒無線充電に設備がない場合、無線充電機能がオフにでき、同時に無線充電のはライトが消えて、無線充電の故障表示ライトが赤くなる。

5.無線充電機能によって モバイルバッテリの充電が可能なる。QC充電を使って パッテリ量がいっぱいになるのはよりなくても1時間かかる。

6.本製品の機能によって モバイルバッテリの充電が可能なる。QC充電を使って パッテリ量がいっぱいになるのはよりなくても1時間かかる。

設備と携帯に充電

QC7.0ックチャージ中さて、設備を急速充電する。
2.無線充電最大10W,iPhone7.5W,に対応できる。
3.設備を充電しながら使用できる。
4.大部分のDC携帯と設備の充電に対応できる
5.携帯と設備による5ポートを選択する

モバイルバッテリに充電

1.本製品はUSBポート二個、ポートー個、Microポートが充ボイルバッテリの充電に対応できる。太陽エネルギーがボイルバッテリの充電に対応できる。太陽エネルギー最大功率は5.5V0.3A （図2/3/4）